

がいしょくぎょう いんしょくりょうひんせいぞうぎょう  
**外 食 業 または 飲 食 料 品 製 造 業**  
とくていぎのう ごうぎのうそくていしけん こくないしけん  
**特定技能1号技能測定試験 国内試験**

# とうろく マイページ登録ガイド

ねん がつ がいしょくぎょう いんしょくりょうひんせいぞうぎょうとくていぎのう ごうぎのうそくていしけん じゅけん  
2019年12月より、外 食 業 または 飲 食 料 品 製 造 業 特定技能1号技能測定試験の受験には、  
マイページ登録が必要となりました。

マイページへの登録は、インターネットからの申込みのみです。

「マイページ登録ガイド」にはその方法と手順が書かれています。

また、マイページ登録には審査があります。審査には時間がかかります。

このガイドをよく読んで、試験申込期間前に、余裕を持って登録をしてください。

マイページ登録が完了した人は、試験の申込みができます。

試験の申込日はホームページにアップします。申込期間になったら申込みをしてください。

試験の申込方法は、別紙「試験申込ガイド」を確認してください。

さいしゅうこうしん び ねん がつ にち  
最終更新日：2022年4月1日

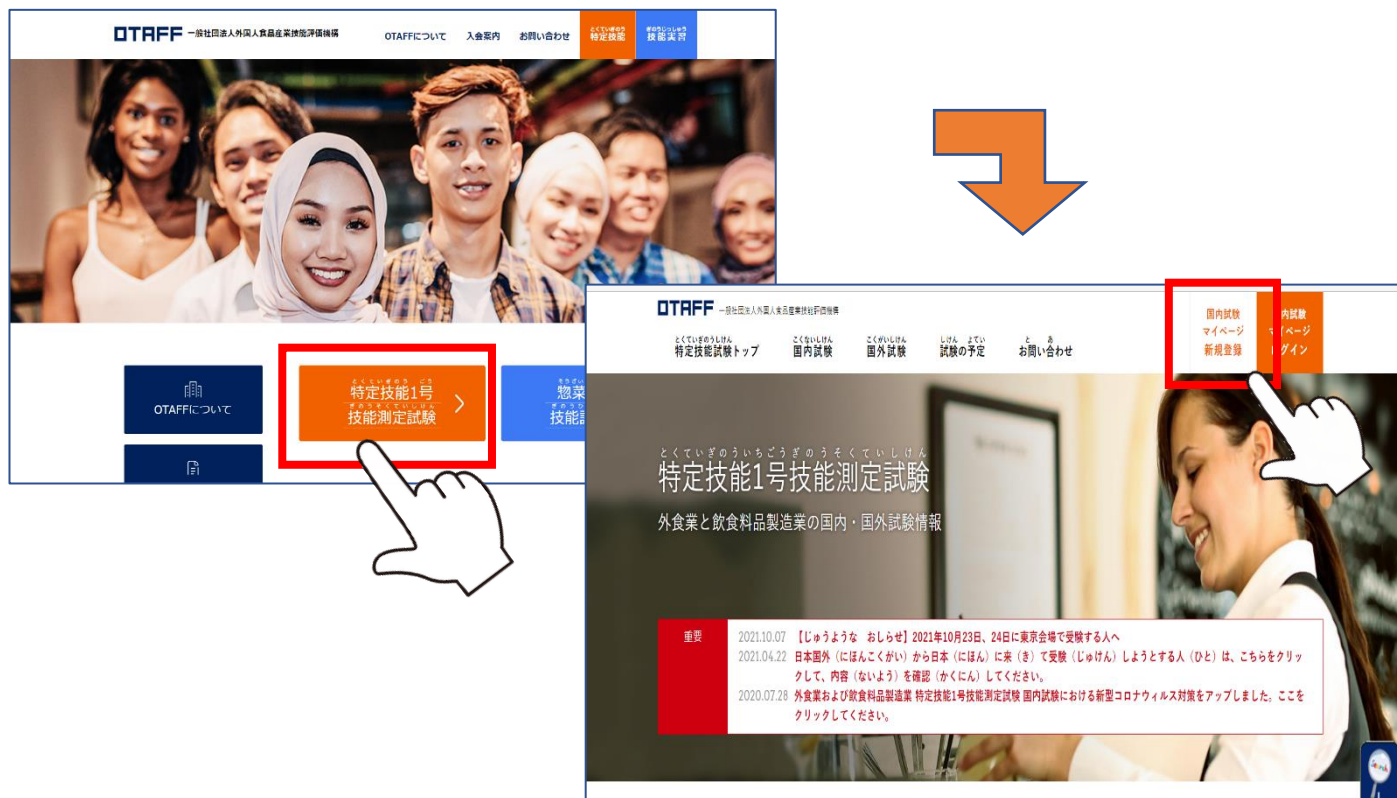
わからないときは、下記に電話をしてください。

いっぱんしゃだんほうじん がいこくじんしょくひんさんぎょうぎのうひょうかきこう  
一般社団法人 外国人食品産業技能評価機構【OTAFF】  
がいしょくぎょう いんしょくりょうひんせいぞうぎょう とくていぎのう ごうぎのうそくていしけん じむきょく  
外 食 業 / 飲 食 料 品 製 造 業 特定技能1号技能測定試験 事務局  
03-6261-4949 (平日9:00~12:00、13:00~17:00)  
※時間外および土日祝日、年末年始はお休みとなります

# 1.マイページ仮登録 申 込 を 行 う

- ① OTAFF のホームページに入り、オレンジ色の「特定技能1号技能測定試験」を押します。  
ページ上部にある「国内試験マイページ新規登録」をクリックします。

## 【パソコンの画面】



## 【モバイルフォンの画面】



- ② メールアドレスを<sup>にゅうりょく</sup>入力し、「<sup>そうしん</sup>送信する」をクリックします。

がいしょくぎょう いんしょくりょうひんせいぞうぎょう とくていぎのういちごうぎのうそくていしけん  
外 食 業 または 飲 食 料 品 製 造 業 の 特 定 技 能 1 号 技 能 測 定 試 験

かりとうろくもうしこみ  
マイページ仮登録申込

登録用のメールアドレスを以下に入力してください。  
入力したメールアドレスへマイページ仮登録用のURLを送信します。


登録されたメールアドレス  
宛に OTAFF から重要なメ  
ールが届くので、必ず自分  
で確認することができるメ  
ールアドレスを使用してく  
ださい。

このメールアドレスはマイペ  
ージ登録完了後、ログインす  
るための ID になるので、同  
じメールアドレスで複数の人  
のマイページを登録すること  
はできません。

メールアドレスを<sup>にゅうりょく</sup>入力してください

example@mail.com

送信する >



- ③ 「<sup>そうしん</sup>送信する」をクリックすると、次の画面が表示されます。

【注意】 この段階では、まだ登録は終わっていません。

がいしょくぎょう いんしょくりょうひんせいぞうぎょう とくていぎのういちごうぎのうそくていしけん  
外 食 業 または 飲 食 料 品 製 造 業 特 定 技 能 1 号 技 能 測 定 試 験

かりとうろくもうしこみ う つ  
マイページ仮登録申込を受け付けました

かりとうとくよう にゅうりょく そうしん  
OTAFF から仮登録用の URL を入 力 されたメールアドレスに送信します。

じゅしん じゅけん ひつよう じょうほう にゅうりょく どうろくもうしこみ おこな  
受信したメールの URL をクリックし、受験に必要な情報を入 力 して登録申込を行ってください。

かりとうろく しけんもうしこみ まえ ひつよう どうろく かんりょう  
※ 仮登録では試験申込の前に必要なマイページ登録は完了しません。  
登録申込後に OTAFF による審査承認を経て登録完了となります。

## 2.OTAFF からマイページ仮登録用メールが届く

入力したメールアドレス宛に、下記の内容でマイページ仮登録用メールが届きます。  
メールに書かれている URL をクリックして、マイページ登録フォームを開きます。

【注意】 下の①または②のときは、もういちど仮登録申込をしてください。

①1時間以内にメールが届かないとき ②メールが届いてから24時間以上過ぎてしまったとき

|    |                                                                                                                                                                                                                                                                                                                                                                                                                                                                                                                                                                                                                                                                                                                                                                                                                                                 |
|----|-------------------------------------------------------------------------------------------------------------------------------------------------------------------------------------------------------------------------------------------------------------------------------------------------------------------------------------------------------------------------------------------------------------------------------------------------------------------------------------------------------------------------------------------------------------------------------------------------------------------------------------------------------------------------------------------------------------------------------------------------------------------------------------------------------------------------------------------------|
| 件名 | とくていぎのうしけん マイページ かりとろうくを うけつけました【OTAFF】                                                                                                                                                                                                                                                                                                                                                                                                                                                                                                                                                                                                                                                                                                                                                                                                         |
| 本文 | <p>外国人食品産業技能評価機構（OTAFF）です。<br/>とくていぎのうしけん マイページ かりとろうくを うけつけました。<br/>したの URL から マイページ とうろくもうしこみを してください。</p> <p><a href="https://otaff.or.jp/registration/?c=registration-1&amp;tid=1234567890xxxxxxxxxxxxxxxxxxxxxxxxxxxxxxxx">https://otaff.or.jp/registration/?c=registration-1&amp;tid=1234567890xxxxxxxxxxxxxxxxxxxxxxxxxxxxxxxx</a></p> <p>※このURLは、24じかんで すぎると しょう できなくなります。24じかんで すぎた ときは、もういちど かりとろうくを してください。<br/>※このメールに ころあたりの ない かたは、このメールを さくじょ してください。<br/>※このメールは、あなたが とうろくした メールアドレスあてに おくっています。<br/>※このメールの アドレスは そうしんせんようです。このメールへの へんしんは できません。</p> <p>=====</p> <p>外食業または飲食料品製造業 特定技能試験・事務局<br/>一般社団法人 外国人食品産業技能評価機構（OTAFF）<br/>TEL 03-6261-4949（へいじつ 9：00～12：00 13：00～17：00）<br/>E-mail tokutei@otaff.or.jp<br/>URL <a href="https://otaff.or.jp/">https://otaff.or.jp/</a><br/>※おいそぎの かたは おでんわで おといあわせください。<br/>=====</p> |

がいしょくぎょう いんしょくりょうひんせいぞうぎょう とくていぎのういちごうぎのうそくていしけん  
外 食 業 または 飲 食 料 品 製 造 業 特定技能1号技能測定試験

### マイページ 登録申込 フォーム

マイページは一人1つしかつくれません。  
マイページを2つ以上つくって、1回の試験で、1つの業 種で、2つ以上の試験日時に申込みの  
は不正です。  
点数が採点されなかったり、今後の試験を受けられなくなることがあります。  
1回の試験で外 食 業 と 飲 食 料 品 製 造 業 をそれぞれ1つずつ申込んで受験するのは大丈夫  
です。

そのことを理解した方のみマイページの登録を進めてください。

必須の質問は、必ず答えてください。  
任意の質問は、わからないときは答えなくてもいいです。

この注意書きは、新規登録をする際に  
必ず表示されます。  
内容を確認して、問題がなければ  
登録を続けてください。

### 3.登録に必要な情報を入力する

必須

の項目すべてに情報を入力してください。

【注意】

入力項目にはルールがあります。

各項目にルールが記載されていますので、それをよく確認してください。

### A1～A3【受験資格の確認】

必須

A1 受験資格の確認① 該当しなければならない項目

がいしょくぎょうおよ いんしょくりょうひんせいぞうぎょう とくていぎのう にほんこくない しけん じゅけん もの つぎ み もの  
外 食 業 及 び 飲 食 料 品 製 造 業 の 特 定 技 能 の 日 本 国 内 での 試 験 を 受 験 できる 者 は、次 の a を 満 た す 者 で す。

a 在 留 資 格 を 有 す る 人 (注 1)、試 験 日 に お い て、満 17 歳 以 上 で あ る こ と

ちゅう ふほう にほんこくない ひと ふほうたいざいしや のぞ てきほう にほんこくない ざいりゅう ひと がいと う てきほう かんこう など  
(注 1) 不法 に 日 本 国 内 に い る 人 (不 法 滞 在 者) を 除 き、適 法 に 日 本 国 内 に 在 留 し て い る 人 が 該 当 し ま す。適 法 に 観 光 等 で  
たんまたいざい ざいりゅう も ひと ふく  
短 期 滞 在 し て お り、在 留 カ ー ド を 持 っ て い な い 人 も 含 み ま す。

- ☒ a を 満 た し て い る
- ☐ a を 満 た し て い な い

「a を 満 た し て い な い」を 選 択 す る と、赤 字 で、「**特定技能の国内受験資格を満たさない可能性があります。**」と 表 示 が で  
ま す。試 験 日 に お い て、受 験 資 格 を 満 た さ な い と 見 込 ま れ る  
場 合 は、マ イ ペ ー ジ 登 録 を 中 止 し て く だ さ い。

必須

A2 受験資格の確認② 該当してはいけない項目

A1 を 満 た し て い て も、以 下 に 該 当 す る 者 は 受 験 で き ま せ ン。

① 退 去 強 制 令 書 の 円 滑 な 執 行 に 協 力 し な い 国 ・ 地 域 の 国 籍 を 有 す る 者 (注 2)

(注 2) 現 在 の と こ ろ、イ ラ ン ・ イ ス ラ ム 共 和 国 が 該 当 し て い ま す。

- ☒ 該 当 し て い ま せ ン
- ☐ 該 当 し て い ま す

「該 当 し て い ま す」を 選 択 す る と、赤 字 で、「**特定技能の国内受験資格を満たさない可能性があります。**」と 表 示 が で  
ま す。試 験 日 に お い て、受 験 資 格 を 満 た さ な い と 見 込 ま れ  
る 場 合 は、マ イ ペ ー ジ 登 録 を 中 止 し て く だ さ い。



必須 A3 合格した場合の留意事項

この試験に合格した場合でも、「特定技能」の在留資格が与えられることは保証されません。試験合格者に係る在留資格認定証明書交付申請又は在留資格変更申請がなされたとしても、必ずしも在留資格認定証明書の交付や在留資格変更の許可が受けられるものではありません。

また、在留資格認定証明書の交付を受けたとしても、査証申請については、別途、外務省による審査が行われるため、必ずしも査証の発給を受けられるものではありません。

受験資格に関するA1、A2、A3の内容を理解してマイページ登録をしますか。

- ☒ はい  
☐ いいえ

「いいえ」を選んだ場合は、マイページ登録ができませんので、マイページ登録を中止してください。

B1、B2、C1～C6【登録者情報①】

必須 B1 メールアドレス  
(ログインID)

※大文字(ABC)と小文字(abc)も区別します。

※審査が終了すると、このメールアドレスはいつでも変更られます。このメールアドレスに抽選結果や合否結果など、重要なお知らせが届きます。必ず受け取ることができるメールアドレスを登録してください。

必須 B2 パスワード

※半角英数字、10文字以上30文字以内で入力してください。

※アルファベット大文字と小文字は区別されます。

確認のため、再度入力してください。

パスワードには、自分の名前や生年月日など、ほかの人から特定されやすい文字列を入力しないでください。

必須 C1 名前  
(NAME)

TARO TEST

※パスポートや在留カードの名前と同じように、フルネームで入力してください。

※半角アルファベット大文字、半角スペース、「.(ドット)」、「-(ハイフン)」、「\_(アンダーバー)」のみ入力可能です。

任意 C2 フリガナ

テスト タロウ

※全角カタカナで入力してください。

枠の中にカーソルを合わせて、クリックするとカレンダーが表示されます。自分の生年月日を年、月、日の順にカレンダーから選択してください。重要な情報なので、間違えないようにしてください。

必須 C3 生年月日

YYYY-MM-DD

必須 C4 性別

☐ 男性 ☐ 女性

必須 C5 国籍

プルダウンから1つ選んでください。

必須 C6 受験しようとする  
特定技能測定試験の分野

☐ 外食業  
☐ 飲食料製造業  
☐ どちらか決めていない

自分の国籍の国名が選択肢にない場合は、OTAFF まで電話で問い合わせをしてください。

03-6261-4949（平日9:00～12:00、13:00～17:00）

あてはまるものを選んでください。複数選ぶこともできます。

## D1、E1～E4【本人証明書】

必須 D1 パスポートナンバー  
(Passport No.)

※パスポートに書いてあるパスポートナンバー（Passport No.）と同じように入力してください。

※在留カードの番号やJAPAN VISAの番号を入力してはいけません。

※半角アルファベット大文字、半角数字のみ入力できます。

必須 E1 在留カードの有無

☐ 無 ☒ 有

必須 E2 在留資格

プルダウンからえらんでください。

在留カードや JAPAN VISA の番号ではありません。Passport No.を入力してください。

枠内をクリックすると在留資格が表示されます。あてはまるものを1つ選んでください。

## F1～F4【登録者情報②】

必須 F1 電話番号

0332630957

※ハイフンなしで入力してください。

必須 F2 現在住んでいる都道府県

プルダウンから1つ選んでください。

日本国内で連絡ができる番号を登録してください。

日本国外に住んでいる場合は「日本国外」を選んでください。

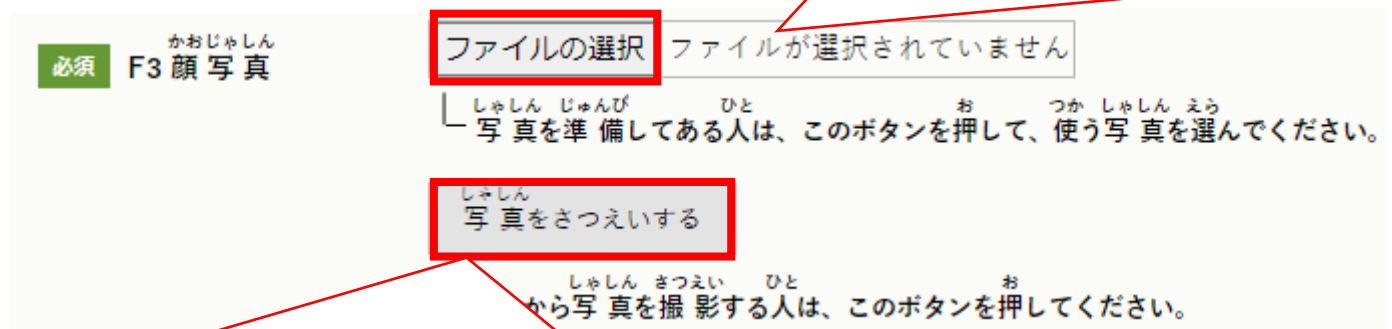
### 【F3 顔写真】

下の2つの方法のうち、**ファイルの選択**、**写真をさつえいする**のどちらかの方法で、写真を登録してください。

【注意】 写真のルールをよく読んでから撮影してください。

ルールに沿っていない写真は、差し戻しになります。

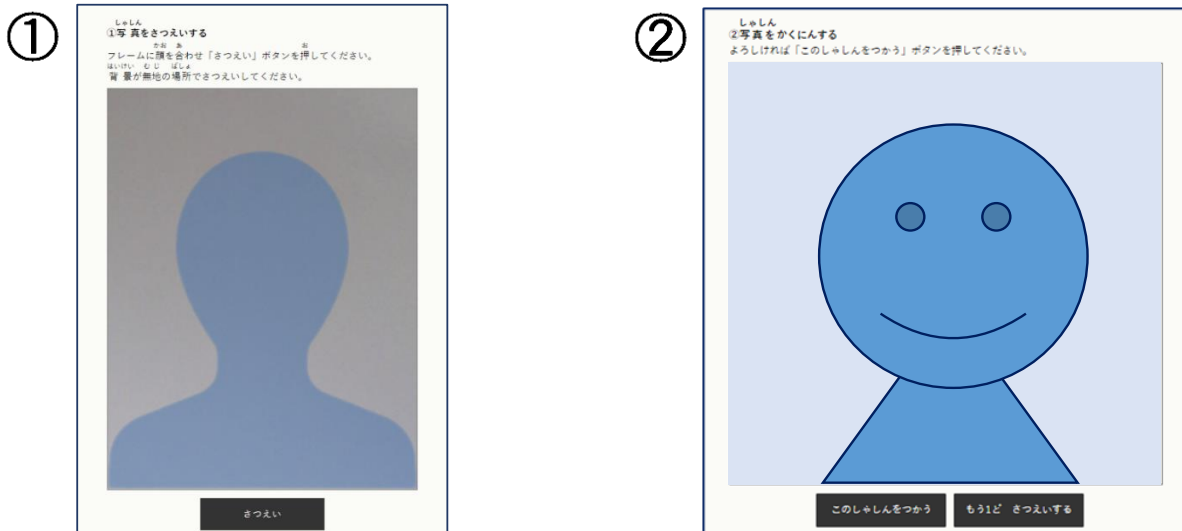
**ファイルの選択**をクリックすると、自分のモバイルフォンまたは、パソコンのフォルダに繋がります。事前に撮影した写真を選択し、**ファイルの選択**のとなりに小さく写真が表示される（モバイルフォンのみ）か、ファイル名が表示されていることを確認してください。



**写真をさつえいする**をクリックすると、カメラが起動して、写真の撮影ができます。

撮影は下の①～②の手順で行ってください。

※カメラの画面が表示されないときは、下にスクロールしてください。カメラの画面が下に  
出ている可能性があります。



- ① 青い枠に沿って、頭と首の位置を決め、「さつえいする」ボタンをクリックください。
- ② 撮影した写真が表示されるので、その写真を使用する場合は「このしゃしんをつかう」ボタンを、撮り直したい場合は「もう1ど さつえいする」ボタンをクリックください。

【注意】 この機能はInternet Explorerでは使えません。

「このしゃしんをつかう」を押すと、画像は表示されず、赤字で「※さつえいした写真をつかいます。」と出ます。正常に登録できていますので、そのまま進めてください。



必須

からだ しょうがい ひと  
F4 体に障害がある人の  
じゅけんじ とくべつ はいりょ きぼう  
受験時の特別な配慮の希望  
う ぬ  
の有無

体に障害がある受験者には、障害の状況、希望する対応及び試験会場の施設状況により、特別な配慮ができる場合があります。希望する方は「有」を選択し、障害の箇所と希望する配慮を記入してください。

身体に障害のない方は「無」を選択したまま次の項目に進んでください。

☒ 無 ☐ 有

## G1～G5【サポート担当者情報】

必須

G1 サポート担当者情報  
の登録

サポート担当者は、外食業および飲食料品製造業特定技能1号  
技能測定試験のマイページ登録・試験申込を行う際に、受験希望者と情報を共有し  
サポートする第3者のことです。

サポート担当者の登録を行う場合には、下記の※注記※への同意が必要となります。  
同意の上登録する場合には、「はい」を選択し、サポート担当者情報の入力に進んで  
ください。

※注記※

試験申込の抽選結果や受験票の発行、合否通知など事務局からの連絡は、サポート  
担当者メールアドレスにも送信されます。また連絡・確認事項等がある際、サポート  
担当者宛てに事務局から電話やメールをさせていただく場合があります。

サポート担当者が行った受信及び受験者情報の処理等に不備や過誤があった場合にも、そ  
れらを理由に、事務局からの連絡等についての存否やその効力を争うことはできません。

サポート担当者登録しない人は、「いいえ」を選んで、次の質問に進んでください。

☐ はい  
☐ いいえ

「はい」を選べば、G2、G3、G5が必須項目  
になります。同意できない場合、またはサポ  
ート担当者がない場合は「いいえ」を選ん  
で、次のH1～H6の項目に進んでください。

必須

G2 サポート担当者のメー  
ルアドレス

example@mail.com

ここに、B1と同じメールアドレスは  
入力しないでください。

**必須** G3 サポート担当者<sup>たんとうしや なまえ</sup>の名前

HANAKO TOKUTEI

※半角アルファベット大文字と半角スペースのみ有効となります。

**任意** G4 サポート担当者<sup>たんとうしや</sup>のフリガナ

トクテイ

※「姓」のみ全角カタカナで入力してください。

**必須** G5 サポート担当者<sup>たんとうしや</sup>の<sup>でんわばんごう</sup>電話番号

0332630957

※ハイフンなし

## J1～J2【アンケート】

今後の試験運営<sup>しけんうんえい</sup>に役立<sup>やくだ</sup>てるためのアンケートにご協力<sup>きょうりよく</sup>ください。  
アンケートへの回答<sup>かいとう</sup>は任意<sup>にんい</sup>です。

**任意** J1 試験案内<sup>しけんあんない</sup>の日本語（フリガナ付き）は理解できますか。

- ☐ よく理解できる
- ☐ だいたい理解できる
- ☐ あまり理解できない
- ☐ 日本語でなく、他の言語（英語、中国語、ベトナム語、ネパール語）の試験案内を読んで理解している

**任意** J2 試験に合格した場合は、いつごろまでに特定技能の在留取得をしたいですか。

- ☐ 3か月以内
- ☐ 6か月以内
- ☐ 1年以内
- ☐ 1年以上あと
- ☐ わからない

**任意** J3 ざいりゅうしかくが <sup>ぎのうじっしゅうのひとは</sup> いまの <sup>しごとを</sup> おしえてください。

- ☐ ① <sup>しよくひんや</sup> のみものを つくるしごと
- ☐ ② そのほかの <sup>しごと</sup>

## K【個人情報】の取り扱いについて

説明をよく読み、「同意します」「同意しません」を選んでください。

### 必須 K 個人情報の取り扱いについて

#### 《マイページ登録および受験申込手続きの個人情報の取り扱いについて》

試験の実施に当たり取得した個人情報は、個人情報の保護に関する法律（平成15年法律第57号）等に従い、適切に取り扱います。

マイページに登録された個人情報は機構が行う試験の実施のために使用し、第3者に開示することはありません。ただし、法令等に基づき、政府から求めがあった場合には、政府に情報提供することがあります。

マイページに登録された情報のうち、住んでいる都道府県名とアンケート調査の内容については、個人が特定できない形で集計し、集計結果を公表する場合があります。

- ☐ 同意します  
☐ 同意しません

マイページ登録には、個人情報の取り扱いについて同意が必要です。

「同意しません」を選んで、「確認画面へ」ボタンをクリックすると、「マイページ登録をするには、個人情報の取り扱いについて同意する必要があります」と表示されます。

登録するには、「OK」をクリックし、K個人情報の取り扱いについてにもどり、「同意します」を選んでください。

## 4. 「確認画面へ」ボタンを押して入力内容を確認する

フォームへの入力が全て終わったら、[確認画面へ](#) をクリックしてください。

### (1) 入力のルールに沿った入力できていない項目の修正

入力内容がルールに沿っていない場合は、[確認画面へ](#) をクリックしても、次の画面に切り替わらず、エラーの理由が赤字で表示されます。

ルールに沿っていない場合は、その項目の情報をルールに沿って修正してください。

### (2) 入力内容が間違っていないかの確認

ルールに沿った入力できていると、「入力内容の確認」という画面が表示されます。

#### 入力内容の確認

※マイページ登録はまだ完了していません。

入力内容をよく確認し、間違いがなければ、ページ下部にある、[マイページ登録申込をする](#) をクリックしてください。

入力内容に間違いがある場合は、[入力画面に戻る](#) をクリックし、間違っているところを修正してください。

とくに、名前、生年月日、性別、国籍が  
正しく入力されているか、よく確認してください。  
試験申込後の修正はできません。

## 5. 「マイページ登録 申込を受け付けました」の画面が表示されたのを かくにん確認して、ブラウザを閉じる

マイページ登録 申込が完了すると、1時間以内に「とくていぎのうしけん マイページのとうろくをうけつけました【OTAFF】」の件名でメールが届きます。

メールが届かない場合には24時間以内に OTAFF まで電話をしてください。

OTAFF：03-6261-4949（平日 9:00～12:00、13:00～17:00）

**【注意】** 下の画面が表示される前にブラウザを閉じた場合は、申込が完了していない状態となります。必ず表示を確認してからブラウザを閉じてください。

がいしょくぎょう いんしょくりょうひんせいぞうぎょう とくていぎのういちごうぎのうそくていしけん  
外 食 業または飲 食 料 品 製 造 業の特定技能1号技能測定試験

マイページ登録 申込を受け付けました

24時間以内に受付内容の確認メールが届かない場合には、48時間以内に下記の相談窓口までお問い合わせください。  
ただし土日祝日の場合は翌営業日にご連絡ください。

一般社団法人 外国人食品産業技能評価機構  
電話：03-6261-4949(平日9時～12時、および13時～17時)

マイページ登録には審査があります。  
審査を終えマイページ登録が完了しなければ受験申込することができません。  
審査結果は、下記の2通りとなり、5営業日以内にいずれかのメールをお送りします。  
①登録内容に不備ある、または確認の必要がある場合  
登録内容に不備ある、または確認の必要がある場合は、その項目についての再登録用フォームURLが記載されたメールをお送りします。メールを受信した2日後の23:59までに、案内に従って該当箇所の再登録をしてください。変更を事務局が確認しましたら、再度申請を行います。  
②登録内容に問題がなく、審査を完了した場合  
マイページの登録が完了し、仮登録に使用したメールアドレス(ログインID)と自分で設定したパスワードを使ってマイページへのログインが可能になります。  
マイページでは、受験申込(受付期間のみ)等を行うことができます。

### マイページ登録には審査があります。

審査は 申込 受付内容の確認メールが届いてから 5営業 日ほどがかかります。  
試験 申込 日の 1 か月ほど前になると、マイページの承認作業をストップします。  
受験希望時期が決まっている人は、マイページ登録を早めに済ませてください。

マイページ登録が終わっていない人は、試験の申込をすることができません。



## 6. マイページ登録申込から5営業日以内に届くメールを確認する

マイページの登録内容は OTAFF が審査をします。

審査が終わると、登録したメールアドレス宛に、①「【じゅうよう】とくていぎのうしけん マイページ じょうほう へんこうのおねがい【OTAFF】」または、②「とくていぎのうしけん マイページの とうろくが かんりょうしました【OTAFF】」の件名でメールが届きます。

メールはこまめにチェックをしてください。

①の件名でメールが届いた場合は、②の件名のメールが届くまで修正を繰り返してください。

### ①【じゅうよう】とくていぎのうしけん マイページじょうほう へんこうのおねがい【OTAFF】

この件名のメールが届いた人は、登録した内容に不備があるので、登録情報を修正をする必要があります。（不備の例：パスポートの番号が違う、写真がルールに沿っていない など）  
修正は、1～4の手順で行ってください。

#### 1. マイページにログイン

メールに書かれた URL をクリックし、登録したメールアドレス（ID）とパスワード（PASS）を入力し、「ログイン」ボタンをクリックください。

The screenshot shows a login form with two input fields labeled 'ID' and 'PASS'. The 'ID' field contains 'example@mail.com'. The 'PASS' field is masked with dots. Below the fields is an orange 'ログイン' (Login) button with a right arrow. Below the button are two links: 'パスワードを忘れた方はこちら' (Click here if you forgot your password) and 'ログインに問題がある方はこちら' (Click here if you have a problem with login). A red box highlights the ID and PASS fields and the login button. A red callout box points to the ID field with the text: '仮登録申込に使用したメールアドレス（ID）と、仮登録時に設定した10文字以上30文字以内の半角英数字のパスワード（PASS）を入力してください。' (Please enter the email address (ID) used for provisional registration and the 10-character to 30-character alphanumeric password (PASS) set during provisional registration.)

#### ★ログインできないとき…

##### <パスワードを忘れたとき>

ログインボタンの下にある、[パスワードを忘れた方はこちら](#) から、新しいパスワードを登録することができます。クリックして画面に沿って再設定をしてください。

##### <その他の理由でログインができないとき>

ログインボタンの下にある、[ログインに問題がある方はこちら](#) をクリックすると、問題ごとに解決方法が書いてあります。その内容に沿って対応してください。

## 2. 登録情報の修正

「登録情報の編集」をクリックして、現在登録している情報を確認してください。  
誤りがある場合は正しい情報を入力してください。

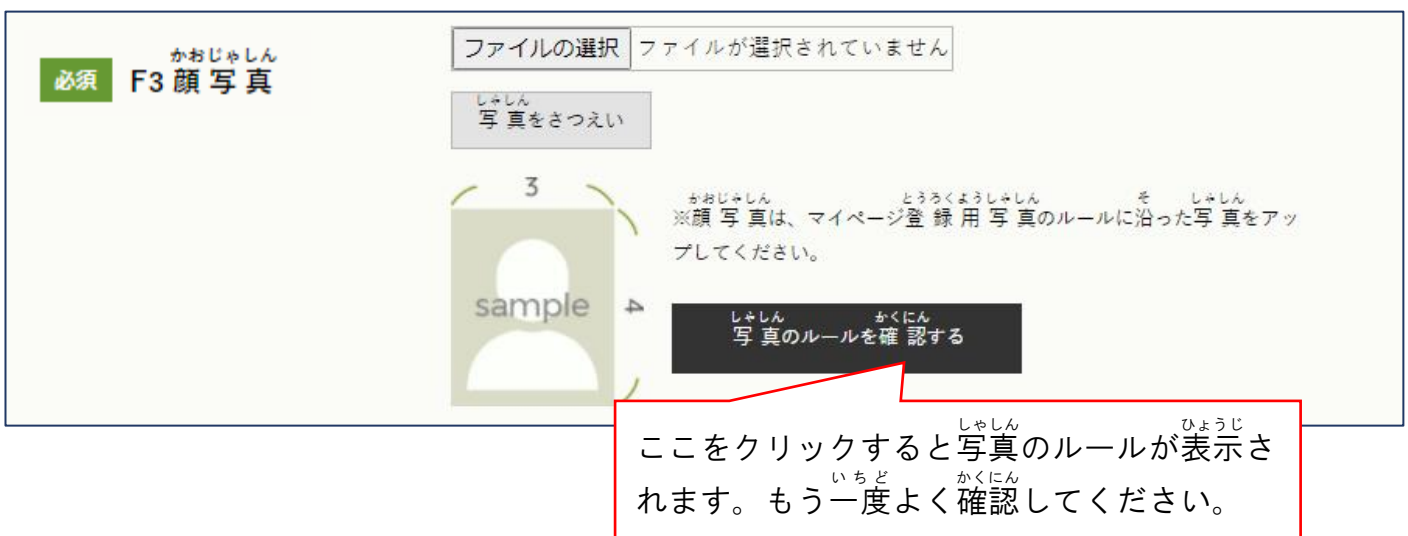
### <写真を修正する場合> 修正をする項目：F3 顔写真

写真のルールをよく確認し、F3 顔写真に「写真のルール」に沿った新しい写真をアップロードするか、写真をさつえいする ボタンから写真を撮影してください。

写真のルールは 写真のルールを確認する から確認ができます。

撮影の方法は、このガイドの8ページに書いてあります。

写真のアップロードができたなら、B2 のパスワードを入力してください。


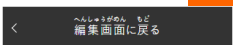


### <写真以外の項目を修整する場合>

同じ画面から他の項目の修正も可能です。情報を正しく入力したら、B2 のパスワードを入力し、確認画面へ を、クリックしてください。

【注意】 B2 のパスワードを入力しないと写真やそのほかの変更はできません。

### 3. 修正したデータの保存

確認画面で、もう一度登録情報を確認して、 をクリックしてください。  
情報に誤りがあった場合は、 を押して、修正をしてください。  
修正が完了すると、メニュー画面の「登録情報の編集」で、修正した内容が表示されます。  
また、登録したメールアドレスに、「【じゅうよう】とくていぎのうしけん マイページの とうろくを へんこうしました【OTAFF】」という件名のメールが届きます。

### 4. 完了

修正が完了すると、下の画面が表示されます。修正した内容はOTAFFで再審査をします。  
再審査をして、再度不備があった場合は、14 ページ①の件名で登録情報変更のお願いメールが届きます。再度修正をおこない、16 ページ②の件名で、マイページ登録完了メールが送られるまで修正を繰り返してください。



### ②とくていぎのうしけん マイページの とうろくが かんりょうしました【OTAFF】

この件名のメールは、外食業または飲食料品製造業の特定技能試験のマイページの登録が完了した人にお送りします。

マイページのログインには、仮登録申込に使用したメールアドレス（ID）と仮登録時に設定した1文字以上30文字以内の半角英数字のパスワード（PASS）を使用します。

試験の申込はマイページからおこないますので、

正しくログインができるか、受験申請期間の前に必ず試してください。

以上でマイページ登録は完了です。  
試験の申込は、試験申込期間のみ可能です。  
「試験申込ガイド」をよく読んでから、申込をしてください。